Vivisione CARGO - Programmaz. PdC e Loc. RENITALIA S.p.a.

escrizione Turno del PdC: [74299] TE

Modulo TV2 U.T. ANCONA

#### Data di stampa: 13/04/2012 Impianto: IR PESCARA Nome Turno: TE

presente turno annulla e sostituisce il turno TE [73960] in vigore dal 05/03/2012 al 15/04/2012 alidità: 16/04/2012-08/12/2012

6:54 6:54 16:08 123:50 123:50 136:46 58:19 57,04 20:56 1.510,42 TOTALE n° mens. n° annui Mensili giorno 20:56 1.510,42 12:00 1:37 4:56 3:45 989,16 28:54 3559:42 13:37 31:55 2,82 Totale Settimanal ore annue giornata n° sett. 5,000 0:20 26,14 Invii 0:18 0:18 0:43 0:43 187,60 2:35 6:03 CARGO 62:24 Giornaliere Media ore Media ore lav. sett. Doppia 0:56 56,53 1.427,75 Singola L 9 : 4 C2| Riposi: Riposi in residenza: Riposi fuori residenza: C3| Riposi settimanali: Riposi settimanali: Lavoro settimanale: Condotta eff.: C. eff. diurna: C. eff. noturna: Soste di servizio: Tempi accessori: Chilometri: Lavoro diurno: Lavoro durno: Lavoro totale: Totale 00:00 Lav. sett. max Lav. sett. min: Annotazioni C Medie Invii 00:00 DTR 50:09 Doppia 15,21 22,00 20:00 Tot. 0:00 7,03 10,05 2° ag. Singola 8,18 11,95 1° ag. Totale 00:00 Lavoro totale: Riposi in residenza: Riposi settimanali: Riposi fuori residenza: % lavoro notturno: 
 15,21
 Condotta eff.:

 2,00
 C. eff. diurna:

 0
 C. eff. notturna:

 1,36
 Soste di servizio:

 3,42
 Tempi accessori:

 22,00
 Vetture:

 3,14
 Lavoro notturno:
E Righe e g.te turno B Durata del Turno KM/Treno per primo agente previsti dal Turno e relative ore di condotta effettiva PASSEGGERI Invii 00:00 Righe: Tot. giornate: Doppia 3,⊥4 8,86 2.870,10 3,60 1.696,22 1,40 3,28 Totale Totale Singola 00:00 11,00 11,57 4,43 1.416,21 1,80 829,27 7,46 0,82 1,64 II MAC 2° ag. 1 MAC -<u>, 64</u> 1.453,89 866,95 0,54 1,71 11,00 1,57 4,43 0,71 4,21 ag. ÷ ornate del Turno: sposi fuori residenza: posi in residenza: n da EM: n da AS: n Turno: n Turno: ervizi notturni: ervizi notturni: serve: serve: ervizi di Turno: tervallo Riposo: tervallo tecnico: srvizi compatibili: **Giornate del Turno** Servizi Fuori Turno tale Agenti: tale servizi ad EM: nilometri ad EM: arametri ondotta effettiva nilometri **turno** ndotta effettiva ilometri posi

II Responsabile

3:23 247**,**24

3:23 247,24

0:05 5,29

00:00

3:18 241,95

00:00

00:00

00:0


0:00

00:00


00:0


00:00


Pagina 1

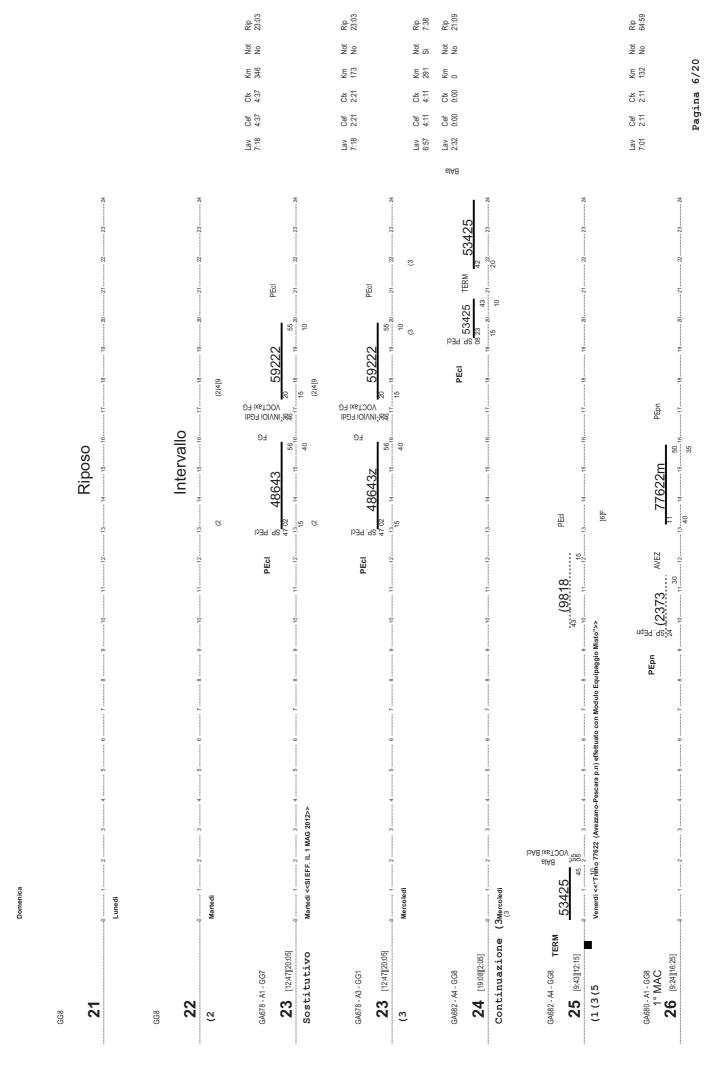


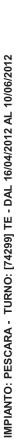













Venerdì



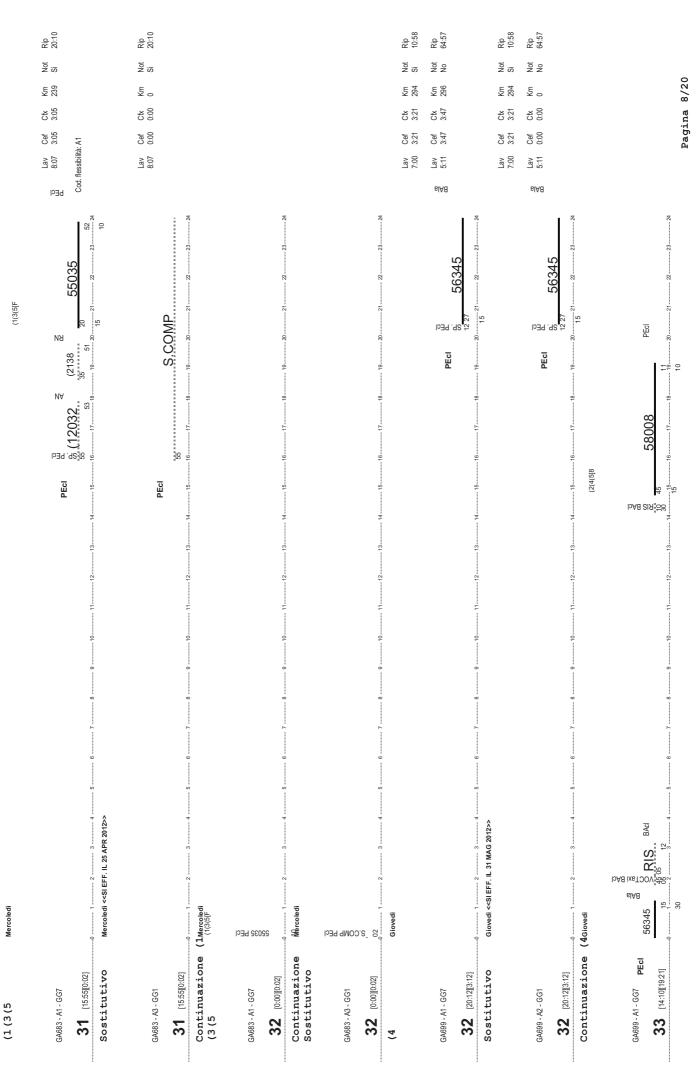
Pagina 7/20


27

- 22----36

30 [18:17][22:36]








Pagina 9/20

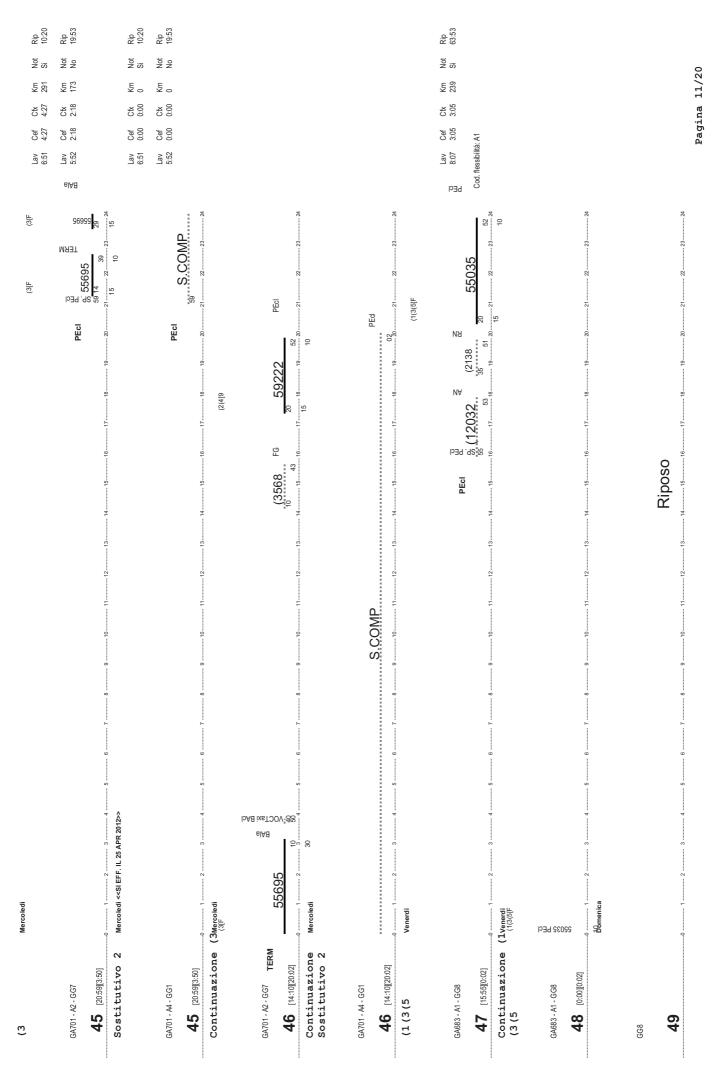
10

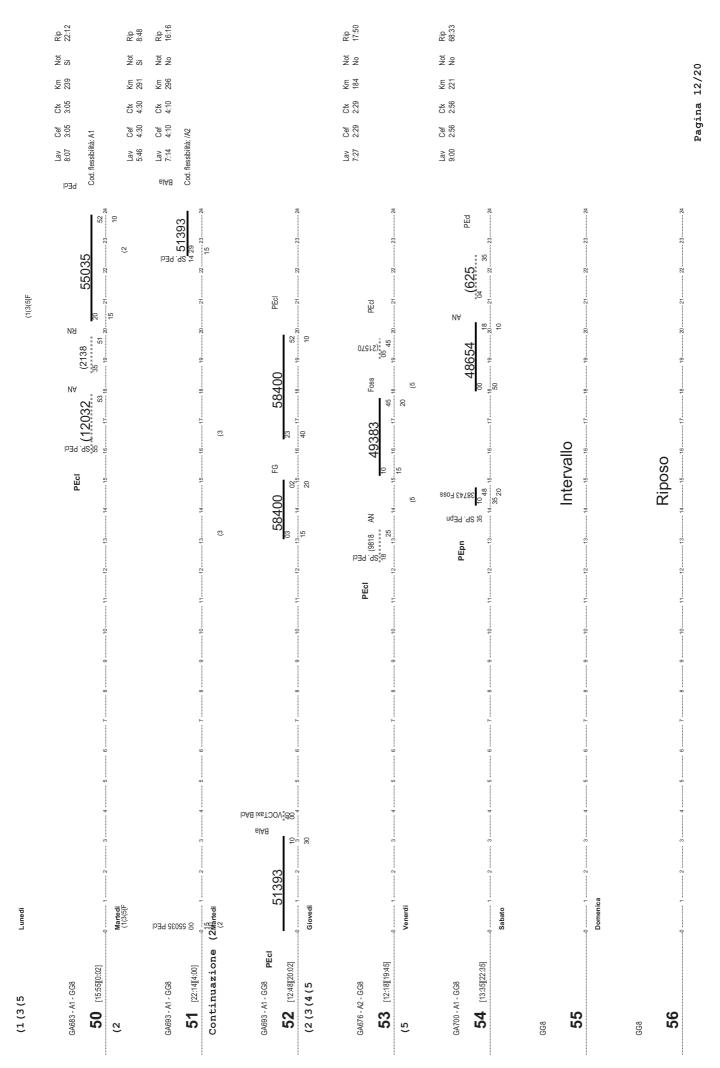





Pagina 10/20


27













Pagina 14/20





Rip 22:07

Rip 7:21

Rip 22:07

Rip 7:21

(MODULO TV2) Data di Stampa 13/04/2012

Rip 18:35 Rip 18:35

10/06/2012
AL 16/04/2012 AL
TURNO: [74299] TE - DAL 16/04/2012 AL 1
O: PESCARA - TUI
IMPIANT

Sabato

9)

Ž	0
СĘ	00:0
Cef	00:0
	0

Cet	0:00
N	8

ပီ	0:0
٦av	9:00

_	0
Lav	6:00

0	
Lav	6.00

----24

- 23--

2

13-

PEcI

-1-Domenica

**76** [6:00][12:00] GA690 - A2 - GG8


77

668

Riposo

2 14----- 13-







Rip 0:00

Not Si

46 146

0:00 0:00

Not Not

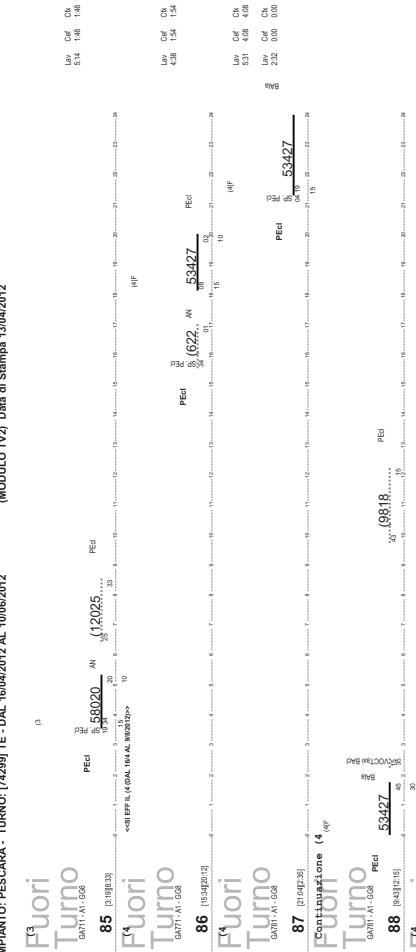
Кл 146

Rip 7:08 0:00

м Ч

Not Si N ot

Km 291





Fuori

Rip 0:0

Not Not

₽ ₹

Cfx 1:52

Pagina 19/20

# Flessibilità degli allacciamenti presenti nel turno

Giornata 3 / gruppo 683 / allacc. (1(3(5 - A1 Giornata 4 / gruppo 687 / allacc. (2 - A1 Giornata 6 / gruppo 683 / allacc. (1(3(5 - A1 Giornata 7 / gruppo 707 / allacc. (4 - A1 Giornata 7 / gruppo 693 / allacc. (2 - /A2 Giornata 8 / gruppo 695 / allacc. (5 - /A2 Giornata 9 / gruppo 683 / allacc. (1(3(5 - A1

## 'RENITALIA S.p.a. Jivisione CARGO - Programmaz. PdC e Loc. Jescrizione Turno del PdC: [74298] FT TE sa

Modulo TV2 Loc. U.T. ANCONA

### Data di stampa: 13/04/2012 Impianto: IR PESCARA Nome Turno: FT TE sa

presente turno annulla e sostituisce il turno ET TE sa 1739611 in vigore dal 05/03/2012 al 15/04/2012 alidità: 16/04/2012-08/12/2012

presente turno annulla e sostituisce il turno FI	IIIA E SOSTITUISC				03/03/2012 81 13/04/2012	71.07/th0/				-		
Giornate del Turno	I MAC II MAC	C Totale	B Durata del Turno			й U	Medie		Giornaliere		Settimanali	Mensili
er servizi di Turno:	0	0	Condotta eff.:		0	0:00 Con	Condotta eff.:			0:00	00:00	00:00
ervallo Riposo:		0	C. eff. diurna:		0		ceff. diurna:			00:00	00:0	00:00
tervallo tecnico:	0		C eff. notturna:		0		eff. notturna:			0:00	00:0	00:00
ervizi compatibili:		0	Soste di servizio:		0		Soste di servizio:			0:00	00:0	00:00
DOSI:		0	Tempi accessori:		0	ľ	empi accessori:			0:00	00:0	00:00
ornate del Turno:	0		Vetture:		0	2	nilometri:			0	0	0
sposi fuori residenza:			Lavoro notturno:		0		avoro diurno:			0:00	00:0	00:00
posi in residenza:			I avoro totale:		0		avoro notturno:			0:00	00:0	00:00
ervizi da EM:	0		Riposi in residenza:			0:00   avc	avoro totale:			00:00	00:00	00:00
n da EM:			Riposi settimanali:		0	1						
ervizi da AS.			Rinosi funci residenz	ά	C	00.						
n da AS				5		0/0						
n Turno:	C					2						
ervizi notturni:												
n viadoi vettura:	C											
Serve.												
						C2 R	Riposi: nosi in residenza:		Media ore	00	n° sett.	n° mens.
						Ripo	Riposi fuori residenza:	3:		0:00	0	0
						C3 R Ripo	C3 Riposi settimanali: Riposi settimanali:		Media or	ore or 0:00	<b>ore annue</b> 0:00	<b>n° annui</b>
Servizi Fuori Turno	1° ag. 2° ag.	. Totale	E Righe e g.te turno	1° ag.	2° ag. Tot.		Annotazioni			-	-	
itale Agenti:	42	0 0,42	Rig	00	00	00						
ntale servizi ad EIVI: Dilometri ad EM:			I ot. giornate:	0			Lavoro settimanale:		lav. sett		giornata	giorno
							Lav. sett. max:		00:00	00		01/01/0001
		_		_		۔ ۲			00.0	>		T000 /T0 /T/
KM/Treno per primo agente previsti dal	nte previsti dal Tur	no e relative ore	Turno e relative ore di condotta effettiva									
			PASSEGGERI			DTR			CAF	ARGO		TOTALE
arametri		Singola	Doppia Invii	Totale	Singola Do	Doppia	Invii Totale	Singola	Doppia	Invii	Totale	
ondotta effettiva		0:00					0:00 0:00	0:00	0:00	0:00	0:00	0:00
nilometri		0						0	0	0	0	0
budotta effettiva		0:00						0:00	0:59	00:00	0:59	0:59
nilometri		0	0	0	0		0	0	55,64	0	55,64	55,64
									•			

Il Responsabile

Pagina 1

IMPIANTO: PESCARA - TURNO: [74298] FT TE sa - DAL 16/04/2012 AL 08/12/2012

(MODULO TV2) Data di Stampa 13/04/2012





Rip 0:00 Not No

Pagina 2/2

## Modulo TV2 U.T. ANCONA ivisione CARGO - Programmaz. PdC e Loc. **RENITALIA S.p.a.**

Data di stampa: 13/04/2012

Nome Turno: FT sa MEM Impianto: IR PESCARA


escrizione Turno del PdC: [74297] FT sa MEM

alidità: 16/04/2012-08/12/2012

bresente turno annulla e sostituisce il turno ET sa MEM [73962] in vinore dal 05/03/2012 al 15/04/2012

presente turno annulla e sostituisce il turno F1	Illa e sostituisce	L	sa MEM [73962] in vigore dal 05/03/2012 al 15/04/2012	vigore dal	05/03/201	2 al 15/04.	/2012					
Giornate del Turno	I MAC II MAC	Totale	B Durata del Turno				C Medie		Giornaliere		Settimanali	Mensili
ar sarvizi di Turno.	0	0	Condotta off .			0:00	Condotta aff -			0:00	00:00	0:00
			Convolutional			-	Conducta en			00.00		00.00
						-		.00		00.0		00.0
						-	Conto di comititi					00.0
zi vizi cumpatibili.			Tompi professi				Tompi accessi					
						-				00.0		
ornate del 1 urno:			Vellure.				CINOTIELIT.	ā				
sposi ruori residenza.												
posi in residenza:			Lavoro totale:			00:00	Lavoro nottu	LUO:		0:00	0.0	00:00
ervizi da EM:	000		Kiposi in residenza:				Lavoro totale:			00:00	00:00	0:00
			Kiposi settimanali:									
ervizi da AS:	0		Kiposi ruori residen	za:		00:00						
n da AS:			% lavoro notturno:			°% 0						
n lurno:												
ervizi notturni:	0											
n viadai vettura:	0	0										
Serve.												
						0	C2 Riposi:		Media ore	C	n° sett.	n° mens.
							<u>Riposi in residenza.</u> Riposi filori residenza:	nza: denza:		00000		
						0	C3 Riposi settimanali	anali:	Media ore		ore annue	n° annui
							Riposi settimanal	ali:		0:00	0:00	0
Servizi Fuori Turno	1° ag. 2° ag.	Totale	E Righe e g.te turno	o 1° ag.	2° ag.	Tot.	Annotazioni					
itale Agenti:	0, 69 0		Щ. О	-	0	0						
ntale servizi ad EM:	0,69 91.24	91.24		0	0		- Lavoro settimanale:	ianale:	lav. sett		giornata	giorno
5							Lav. sett. max: Lav. sett. min:	×:-	00:00	00		01/01/0001 01/01/0001
KM/Treno per primo agente previsti dal	nte previsti dal Turn	o e relative ore	Turno e relative ore di condotta effettiva									
			PASSEGGERI				DTR		CA	ARGO		TOTALE
arametri		Singola	Doppia	Totale	Singola	Doppia	Iivul	Totale Singola	Doppia	Invii	Totale	
ondotta effettiva		0:00	0:00 0:00	0:00	0:00	00:0	:00			0:00	0:00	0:00
hilometri		0		0	0	0	0		0	0	0	0
Jori turno			1							0	, , ,	, , , , , , , , , , , , , , , , , , ,
phdotta effettiva		0:00	0:00	0:00	0:00	0.00	00.0	0:00 I:36	0:00	0:00	1:36 01 01	1:36 01 24
IIIOMetri		>		5	0	5			>	5	7T, 24	91, 24

...... II Responsabile



Pagina 2/2